



金門縣政府交通圖書券暨就學津貼及獎學金

整合線上系統開發案

系統操作手冊



日期：111 年 2 月製

目錄

一、	如何註冊.....	2
二、	如何登入.....	5
	(1) 登入.....	5
	(2) 忘記密碼.....	7
三、	如何付款即查看餘額.....	8
四、	如何查看及編輯個人資料.....	9
五、	如何查看交易紀錄.....	10
六、	如何申請津貼補助.....	12
	(1) 交通圖書券申請.....	12
	(2) 就學津貼申請.....	16
	(3) 獎學金申請.....	20
	(4) 如何補件.....	24
七、	如何查看或列印已申請資料.....	28
	(1) 檢視正在申請中的資料.....	28
	(2) 列印紙本交通圖書券.....	30
八、	如何查看可使用商家.....	32
九、	如何聯絡我們(金門縣政府教育處)	33
十、	期限提醒功能.....	34

學生前台教學

一、如何註冊

Step1.開啟本系統後請點選主畫面註冊按鈕。



金門交通圖書券

帳號

密碼

☐ 記住帳號 [忘記密碼](#)

登入

註冊

Step2.輸入基本資料。

<div><div><</div><div>姓名</div><div><input type="text"/></div><div>密碼</div><div><input type="password"/></div><div>出生日期</div><div><input type="text"/></div><div>身分證號碼</div><div><input type="text"/></div><div>縣民卡號</div><div><input type="text"/></div><div>Email</div><div><input type="text"/></div><div>市話</div><div><input type="text"/></div><div>行動電話</div><div><input type="text"/></div><div>戶籍地址</div><div><div>選擇</div><div>鄉鎮市區</div></div><div>地址</div><div><input type="text"/></div></div>	<div><div><input type="text"/></div><div>Email</div><div><input type="text"/></div><div>市話</div><div><input type="text"/></div><div>行動電話</div><div><input type="text"/></div><div>戶籍地址</div><div><div>選擇</div><div>鄉鎮市區</div></div><div>地址</div><div><input type="text"/></div><div>就讀現況</div><div><div>選擇</div></div><div>就讀學校</div><div><input type="text"/></div><div>就讀科系</div><div><input type="text"/></div><div>日、夜校</div><div><div>選擇</div></div><div>註冊</div></div>
--	--

Step3.輸入基本資料後確認無誤請點選註冊。

<div><div><input type="text"/></div><div>Email</div><div><input type="text"/></div><div>市話</div><div><input type="text"/></div><div>行動電話</div><div><input type="text"/></div><div>戶籍地址</div><div><div>選擇</div><div>鄉鎮市區</div></div><div>地址</div><div><input type="text"/></div><div>就讀現況</div><div><div>選擇</div></div><div>就讀學校</div><div><input type="text"/></div><div>就讀科系</div><div><input type="text"/></div><div>日、夜校</div><div><div>選擇</div></div><div>註冊</div></div>	<div>備註： 密碼需為至少一個大寫字母+至少一個小寫字母+至少一個數字，且整體至少 8 碼</div>
--	---

Step4.完成註冊。



The image shows a registration form with the following fields and values:

- Email: Q@yahoo.com.te
- 市話: 08233333
- 行動電話: 0982-361-690
- 戶籍地址: 新北市 (selected), 中和 (selected)
- 就讀學校: 中正高中
- 就讀科系: 文組
- 日、夜校: 日校

A white modal box is overlaid on the form with the text: "註冊成功，您可以使用剛剛建立的帳號登入系統了" (Registration successful, you can use the account just created to log in to the system). Below the text is a blue button labeled "確定" (Confirm).

二、如何登入

(1) 登入

Step1.開啟本系統後依序輸入帳號密碼，並點選登入。



備註：

帳號為身分證字號

密碼為

1.在金學生密碼預設
為西元生日

2.旅台學生密碼為自
行設定之密碼。

Step2.在金學生首次登入時，需進行修改密碼。

交通圖書券學生專區

高同學 登出

個人資訊

首次登入

首次登入請修改密碼

新密碼

輸入新密碼

確認密碼

確認密碼

確認

我要申請

(2)忘記密碼

Step1.開啟本系統後點選忘記密碼。



金門交通圖書券

帳號

密碼

☐ 記住帳號

[忘記密碼](#)

登入

註冊

Step2.依序輸入所需資料後點選重設密碼。



重設密碼

身分證號碼

w100200300

縣民卡號

912*****659

新密碼

●●●●●●

重新輸入密碼

●●●●●●

重設密碼

備註：

新密碼需為至少一個大寫字母+至少一個小寫字母+至少一個數字，且整體至少 8 碼

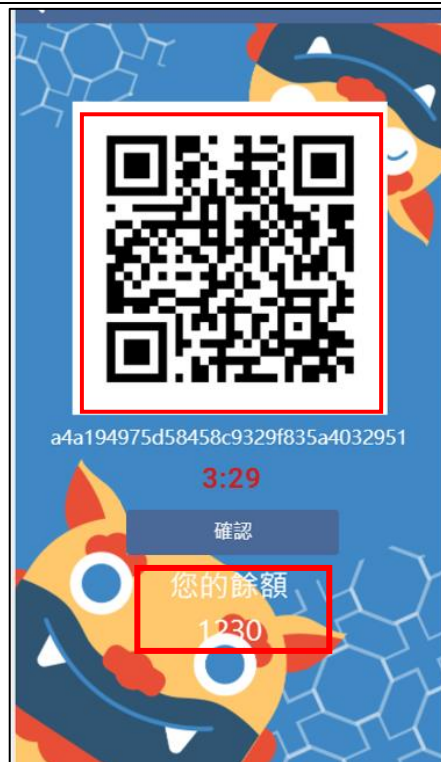
註冊時未填入縣民卡號者，需修改密碼時請至 line 官方帳號提出，會由專人為您協助。

三、如何付款及查看餘額

Step1.點選出示付款碼。



Step2.即可查看目前餘額及付款碼。



四、如何查看及編輯個人資料

Step1.點選個人資訊。



Step2.點選個人資料。



Step3.可直接進行查看或編輯，若有修該資訊請點選最下方確認鍵完成此次修改設定。

A screenshot of a mobile application interface showing a form for personal information. The form fields are: 姓名 (Name) with value '測試', 出生日期 (Date of Birth) with value '1999年12月23日', 身分證號碼 (ID Number) with value 'W100200300', 縣民卡號 (County Card Number) with value '9123119601966659', Email with value 'Test@yahoo.com.tw', 日、夜校 (Day/Night School) with value '日校', 聯絡電話 (Contact Phone) with value '082333333', 行動電話 (Mobile Phone) with value '0982-361-690', and 戶籍地址 (Residential Address) with value '金門縣'. At the bottom, there is a navigation bar with a back arrow, a forward arrow, a plus icon, a tab indicator with the number 3, and a more options icon.A screenshot of a mobile application interface showing a form for personal information. The form fields are: Email with value 'Test@yahoo.com.tw', 日、夜校 (Day/Night School) with value '日校', 聯絡電話 (Contact Phone) with value '082333333', 行動電話 (Mobile Phone) with value '0982-361-690', 戶籍地址 (Residential Address) with value '金門縣 金城鎮 金門22號', 就讀現況 (Current Study Status) with value 'D. 高中三', 就讀學校 (Current School) with value '金門高中', and 就讀科系 (Current Major) with value '文科'. At the bottom, there is a blue button labeled '確認' (Confirm), which is highlighted with a red rectangular border. At the very bottom, there is a navigation bar with a back arrow, a forward arrow, a plus icon, a tab indicator with the number 3, and a more options icon.

五、如何查看交易紀錄

Step1.點選交易紀錄。



Step2.即可查看交易紀錄。



六、如何申請津貼補助

(1)交通圖書券申請

Step1.點選我要申請。



Step2.點選交通圖書券申請。



Step3.系統將自動帶入您的基本資料並請確認是否正確，無誤的話請點下一步。

1	2	3
申請資料	附件	完成
交通圖書券申請資料填寫		
姓名	測試	
出生日期	1999-12-23	
身分證號碼	W100200300	
縣民卡號	9123119601966659	
Email	Test@yahoo.com.tw	
日、夜校	日校	
市話	082333333	
行動電話	0982-361-690	
戶籍地址	金門縣 金城鎮 金門22號	
就讀現況	D. 高中三	
就讀學校	金門高中	
就讀科系	文科	
		下一步

Step4.上傳此次申請應備資料，點選上傳，選擇上傳方式。

請上傳附件

當學期註冊繳費單影本	上傳
戶籍謄本影本	照片圖庫 拍照或錄影 選擇檔案
再次申請免附本	
特殊身分證明文件影本	
當學期學生證影本	上傳
國外大學在學證明 (如有需要)	上傳

[切結書](#)

[隱私權政策](#)

☐ 本人已詳閱上述所有資訊，並同意以上條款

Step5.上傳完成後可進行查看及修改，若需修改請點選修改並選擇上傳方式。

請上傳附件

當學期註冊繳費單影本	修改	查看
戶籍謄本影本	照片圖庫 拍照或錄影 選擇檔案	
再次申請免附本		
特殊身分證明文件影本		
當學期學生證影本	上傳	
國外大學在學證明 (如有需要)	修改	查看

[切結書](#)

[隱私權政策](#)

☐ 本人已詳閱上述所有資訊，並同意以上條款

Step6.請詳閱隱私保護政策，並勾選【本人已詳閱隱私權政策，並同意以上條款】之選項後點選確認送出完成本次申請。

<div data-bbox="384 387 834 817"><div data-bbox="384 387 834 526"><div>戶籍謄本影本(首次申請) 再次申請免附上戶口名簿影本</div><div>修改查看</div></div><div data-bbox="384 526 834 616"><div>特殊身分證明文件影本</div><div>修改查看</div></div><div data-bbox="384 616 834 705"><div>當學期學生證影本</div><div>修改查看</div></div><div data-bbox="384 705 834 817"><div>國外大學在學證明 (如有需要)</div><div>修改查看</div></div></div> <div data-bbox="384 846 798 1048"><div>切結書</div><div>隱私權政策</div><div><input checked="" type="checkbox"/> 本人已詳閱上述所有資訊，並同意以上條款</div></div> <div data-bbox="384 1081 798 1133"><div>回上一頁</div><div>確認送出</div></div>	<div data-bbox="834 387 1284 1133"><div data-bbox="834 387 1284 548"><div>1 申請資料</div><div>2 附件</div><div>3 完成</div></div><div data-bbox="834 548 1284 958"><div>完成</div></div></div>
---	---

(2)就學津貼申請

Step1.點選我要申請。



Step2.點選就學津貼申請。



Step3.系統將自動帶入您的基本資訊，其他資料需手動填寫，填寫完畢後請點選下一步。

就學津貼申請資料填寫

姓名
測試2

出生日期
2007-02-28

身分證號碼
W200300400

Email
123@yahoo.com.tw

市話
082311111

行動電話
0987666666

僑居地址

家長姓名

家長聯絡電話

戶籍地址
金門縣 金城鎮
金門路22號

就讀現況
D. 高中三

就讀學校
金門高中

身份別
選擇

肄業學校

聯絡地址

回上一頁 下一步

Step4.上傳此次申請應備資料，點選上傳，選擇上傳方式。

請上傳附件

當學期註冊繳費單影本 上傳

戶籍謄本影本 再次申請免附

特殊身分證照

當學期學生證影本 上傳

國外大學在學證明 (如有需要) 上傳

切結書

隱私權政策

☐ 本人已詳閱上述所有資訊，並同意以上條款

Step5.上傳完成後可進行查看及修改，若需修改請點選修改並選擇上傳方式。

請上傳附件

當學期註冊繳費單影本	修改	查看
戶籍謄本影本		
再次申請免附本		
特殊身分證明文件影本	上傳	
當學期學生證影本	上傳	
國外大學在學證明 (如有需要)	修改	查看

[切結書](#)

[隱私權政策](#)

☐ 本人已詳閱上述所有資訊，並同意以上條款

Step6.請詳閱隱私保護政策，並勾選【本人已詳閱隱私權政策，並同意以上條款】之選項後點選確認送出完成本次申請。

The image displays two side-by-side screenshots of a mobile application interface.

Left Screenshot: This panel shows a list of documents to be uploaded. Each item has a '修改' (Modify) button and a '查看' (View) button.

- 戶籍謄本影本(首次申請)
再次申請免附上戶口名簿影本
- 特殊身分證明文件影本
- 當學期學生證影本
- 國外大學在學證明
(如有需要)

Below the list, there is a red-bordered box containing the following text:

切結書

隱私權政策

☒ 本人已詳閱上述所有資訊，並同意以上條款

At the bottom, there are two buttons: '回上一頁' (Return to previous page) and '確認送出' (Confirm and submit).

Right Screenshot: This panel shows a progress bar with five steps: 1. 就學津貼, 2. 申請資料, 3. 銀行帳戶, 4. 附件, 5. 完成. Step 5 is currently selected. Below the progress bar is a large blue checkmark icon and a red-bordered '完成' (Complete) button.

(3)獎學金申請

Step1.點選我要申請。



Step2.點選獎學金申請。



Step3.系統將自動帶入您的基本資訊，其他資料需手動填寫，填寫完畢後請點選下一步。

<

1 2 3 4 5
獎學金 申請資料 銀行帳戶 附件 完成

獎學金申請資料填寫

姓名
楊同學

身分證號碼
W123456789

籍貫
福建省金門縣

身份別
大專院校弱勢助學計畫學生

回上一頁 下一步

Step4.上傳此次申請應備資料，點選上傳，選擇上傳方式。

<

請上傳附件

當學期註冊繳費單影本 上傳

戶籍謄本影本 再次申請免附

特殊身分證明

當學期學生證影本 上傳

國外大學在學證明 (如有需要) 上傳

切結書

隱私權政策

☐ 本人已詳閱上述所有資訊，並同意以上條款

Step5.上傳完成後可進行查看及修改，若需修改請點選修改並選擇上傳方式。

請上傳附件

當學期註冊繳費單影本	修改	查看
戶籍謄本影本	照片圖庫 拍照或錄影 選擇檔案	
再次申請免附本		
特殊身分證明文件影本		
當學期學生證影本	上傳	
國外大學在學證明 (如有需要)	修改	查看

[切結書](#)

[隱私權政策](#)

☐ 本人已詳閱上述所有資訊，並同意以上條款

Step6.請詳閱隱私保護政策，並勾選【本人已詳閱隱私權政策，並同意以上條款】之選項後點選確認送出完成本次申請。

Left Screenshot:

- 戶籍謄本影本(首次申請)
再次申請免附上戶口名簿影本
修改 查看
- 特殊身分證明文件影本
修改 查看
- 當學期學生證影本
修改 查看
- 國外大學在學證明
(如有需要)
修改 查看

切結書

隱私權政策

☒ 本人已詳閱上述所有資訊，並同意以上條款

回上一頁 確認送出

Right Screenshot:

1 2 3 4 5
就學津貼 申請資料 銀行帳戶 附件 完成

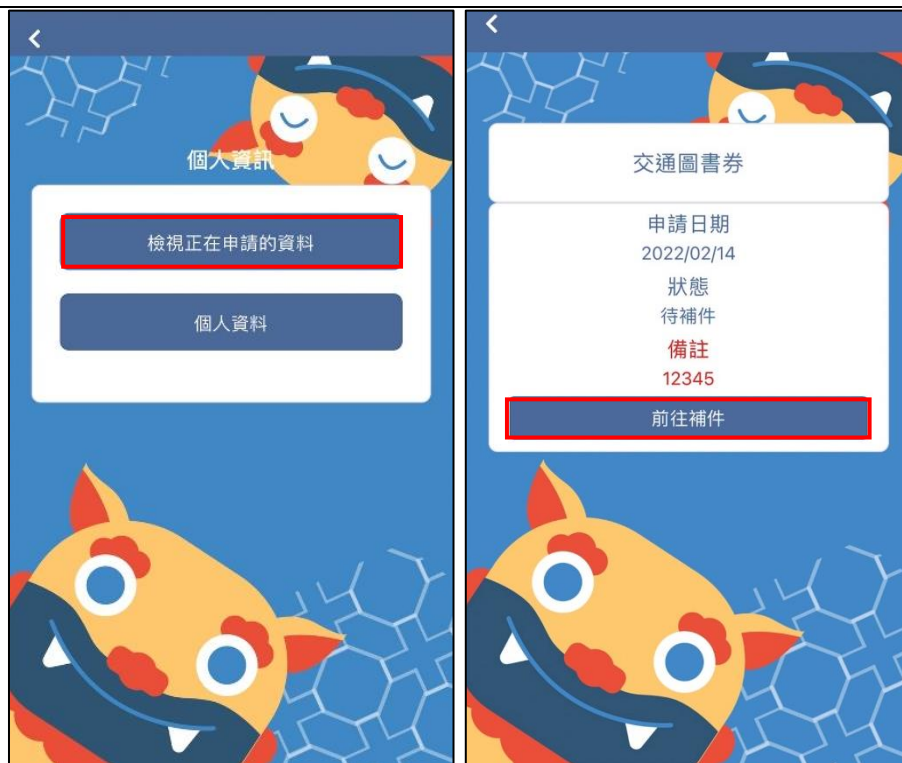
完成

(4)如何補件

Step1.點選個人資訊。



Step2.點選檢視正在申請的資料，點選前往補件。



Step3. 系統將自動帶入您的基本資訊，其他資料需手動填寫，填寫完畢後請點選下一步。

<div><div><</div><div>身分證號碼</div><div>W200550553</div><div>縣民卡號</div><div>9223121602822963</div><div>Email</div><div>test@test.com</div><div>日、夜校</div><div>日校</div><div>市話</div><div>082325630</div><div>行動電話</div><div>0912345678</div><div>戶籍地址</div><div>金門縣</div><div>金寧鄉</div><div>大學路1號</div><div>就讀現況</div><div>在金大學一年級（學士日間）</div></div>	<div><div><</div><div>日校</div><div>市話</div><div>082325630</div><div>行動電話</div><div>0912345678</div><div>戶籍地址</div><div>金門縣</div><div>金寧鄉</div><div>大學路1號</div><div>就讀現況</div><div>在金大學一年級（學士日間）</div><div>就讀學校</div><div>古城國小</div><div>就讀科系</div><div>無</div><div>下一步</div></div>
--	---

Step4.上傳此次申請應備資料，點選上傳，選擇上傳方式。

<

請上傳附件

當學期註冊繳費單影本

上傳

戶籍謄本影本

再次申請免附

特殊身分證明

選擇檔案

當學期學生證影本

上傳

國外大學在學證明
(如有需要)

上傳

切結書

隱私權政策

☐ 本人已詳閱上述所有資訊，並同意以上條款

Step5.上傳完成後可進行查看及修改，若需修改請點選修改並選擇上傳方式。

請上傳附件

當學期註冊繳費單影本	修改	查看
戶籍謄本影本	照片圖庫	
再次申請免附本	拍照或錄影	
	選擇檔案	
特殊身分證明文件影本	上傳	
當學期學生證影本	上傳	
國外大學在學證明 (如有需要)	修改	查看

[切結書](#)

[隱私權政策](#)

☐ 本人已詳閱上述所有資訊，並同意以上條款

Step6.請詳閱隱私保護政策，並勾選【本人已詳閱隱私權政策，並同意以上條款】之選項後點選確認送出完成本次申請。

The image displays two side-by-side screenshots of a mobile application interface, likely for a student application process.

Left Screenshot (Form View):

- Top bar: Back arrow (<).
- Document Upload Section:
 - Item 1: 戶籍謄本影本(首次申請) / 再次申請免附上戶口名簿影本. Buttons: 修改 (Edit), 查看 (View).
 - Item 2: 特殊身分證明文件影本. Buttons: 修改 (Edit), 查看 (View).
 - Item 3: 當學期學生證影本. Buttons: 修改 (Edit), 查看 (View).
 - Item 4: 國外大學在學證明 (如有需要). Buttons: 修改 (Edit), 查看 (View).
- Privacy Policy Section (highlighted with a red box):
 - Text: 切結書 (Affirmation).
 - Text: 隱私權政策 (Privacy Policy).
 - Checkbox: ☒ 本人已詳閱上述所有資訊，並同意以上條款 (I have read all the above information and agree to the above terms).
- Bottom Bar: 回上一頁 (Return to previous page) and 確認送出 (Confirm and submit, highlighted with a red box).

Right Screenshot (Progress View):

- Top bar: Back arrow (<).
- Progress Bar: 1 2 3 4 5. Steps 1-4 are labeled: 就學津貼 (Scholarship), 申請資料 (Application materials), 銀行帳戶 (Bank account), 附件 (Attachments). Step 5 is labeled 完成 (Complete) and is highlighted.
- Center: A large blue checkmark icon.
- Bottom: A blue button labeled 完成 (Complete, highlighted with a red box).

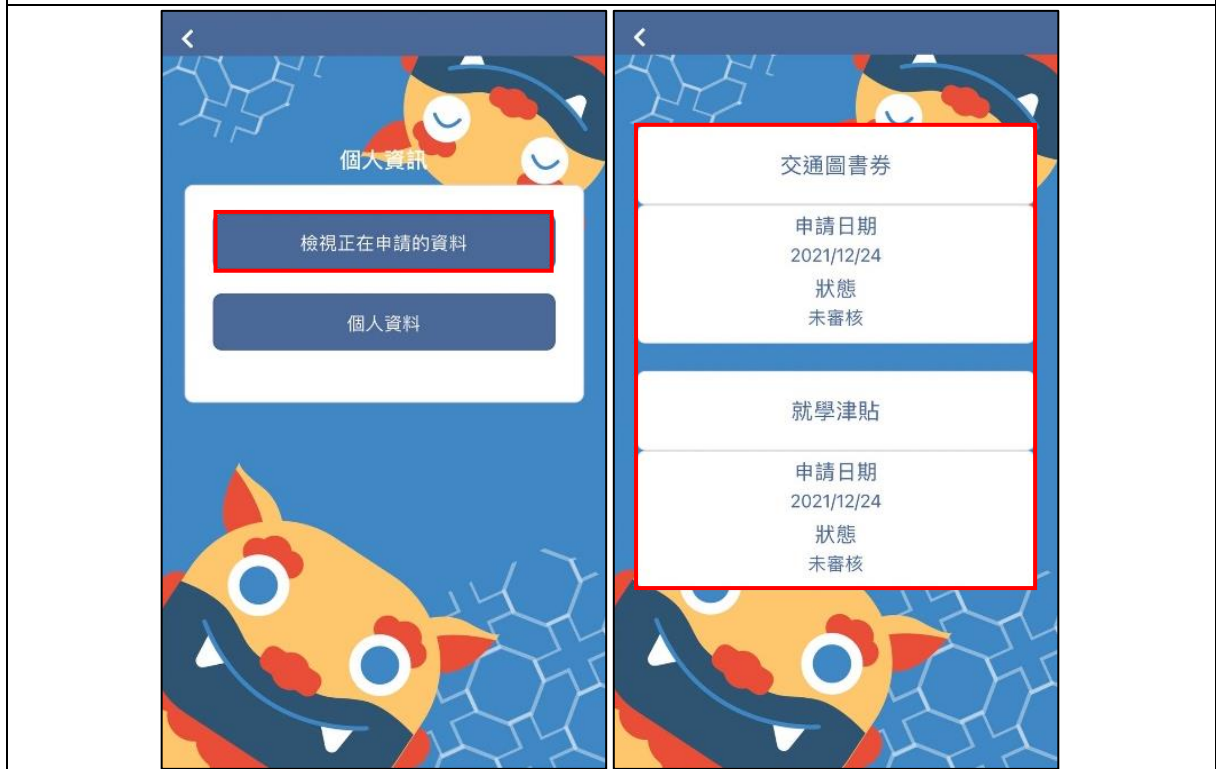
七、如何查看或列印已申請資料

(1)檢視正在申請中的資料

Step1.點選個人資訊。



Step2.點選檢視正在申請的資料，即可查看目前申請狀態。

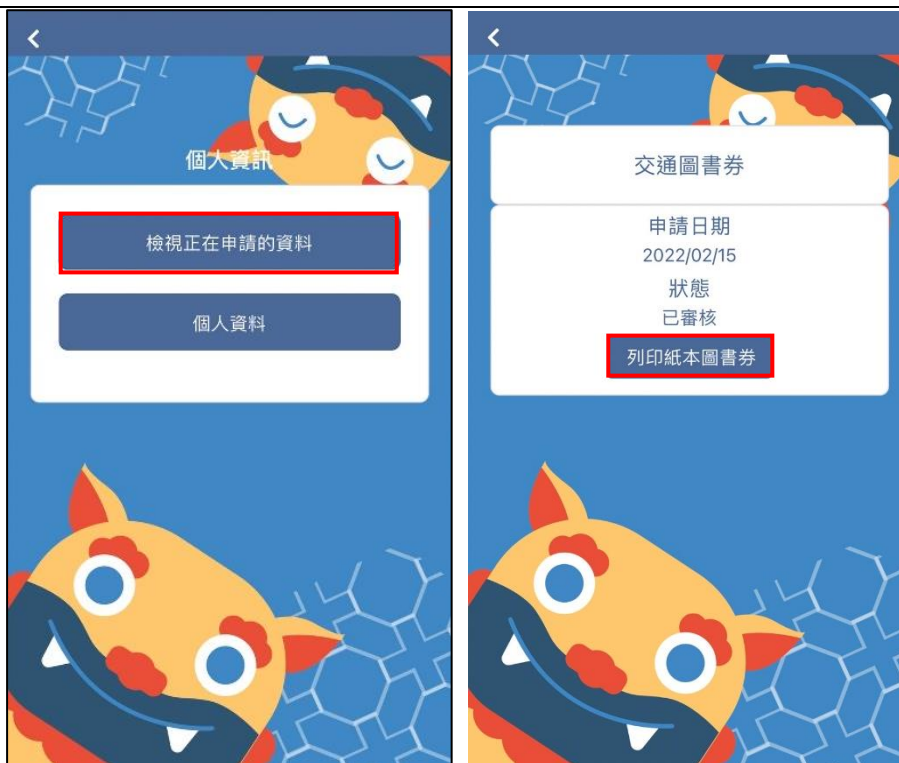


(2)列印紙本交通圖書券

Step1.點選個人資訊。



Step2.點選檢視正在申請的資料，點選列印紙本交通圖書券。

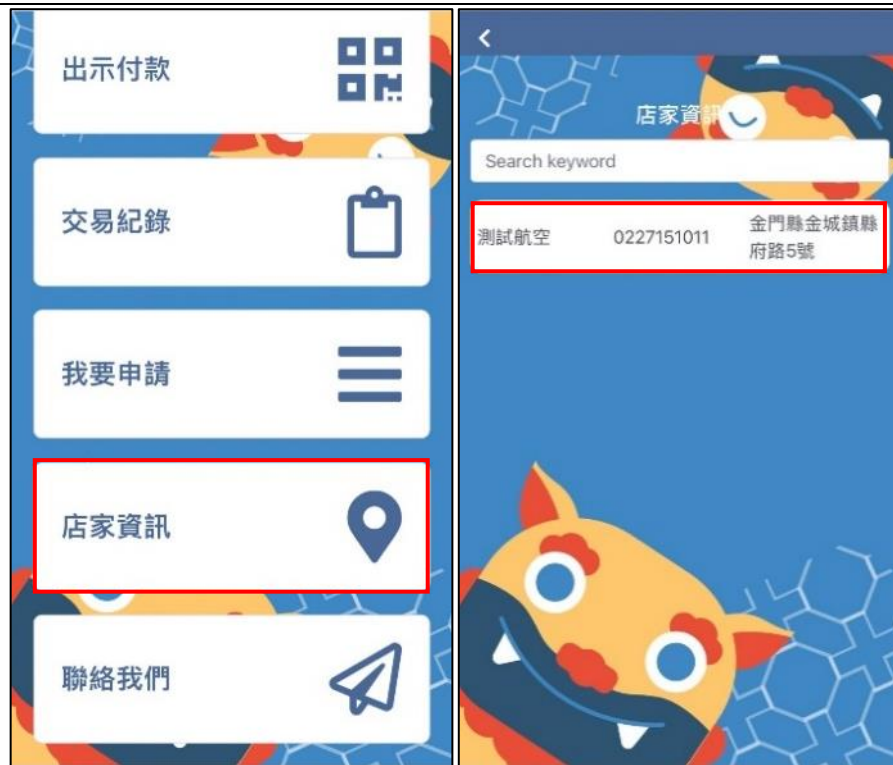


Step3.即可列印。



八、如何查看可使用商家

Step1.點選店家資訊即可查看可使用商家。



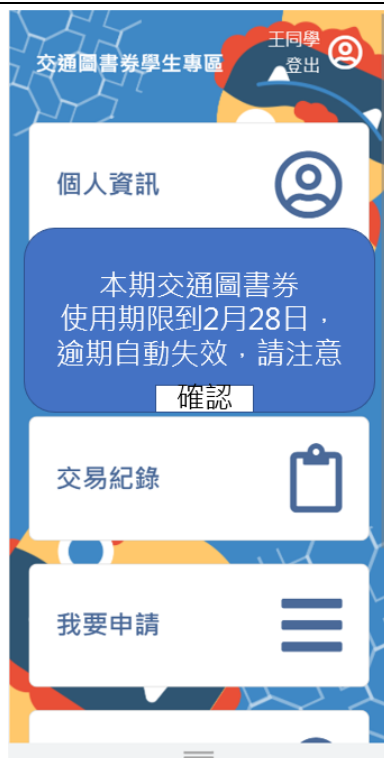
九、如何聯絡我們(金門縣政府教育處)

Step1.點選聯絡我們系統將導入金門縣政府交通圖書券暨就學津貼及獎學金 LINE@。



十、期限提醒功能

Step1. 於每期使用期限前一個月時仍有餘額之使用者登入時，會自動跳提醒期限訊息視窗！。



學生系統請掃 QRcode